

# سند راهنمای متقاضی

عنوان: پروانه واردات

## مقدمه :

به منظور دریافت پروانه اشتغال در کاربرد آنالیز مواد نیاز به گذراندن مراحل عنوان شده در این سند میباشد

## پروانه واردات :

به منظور دریافت صلاحیت ، بعد از دریافت کد کاربری و رمز عبور طبق مراحل زیر اقدام فرمایید ( طبق تصاویر ) :

ورود به سامانه

کد تصویر را وارد کنید

۵ ۸ ۲

نام کاربری

NRPD

رمز عبور

ورود

ثبت نام و دریافت نام کاربری جدید / پیگیری درخواست

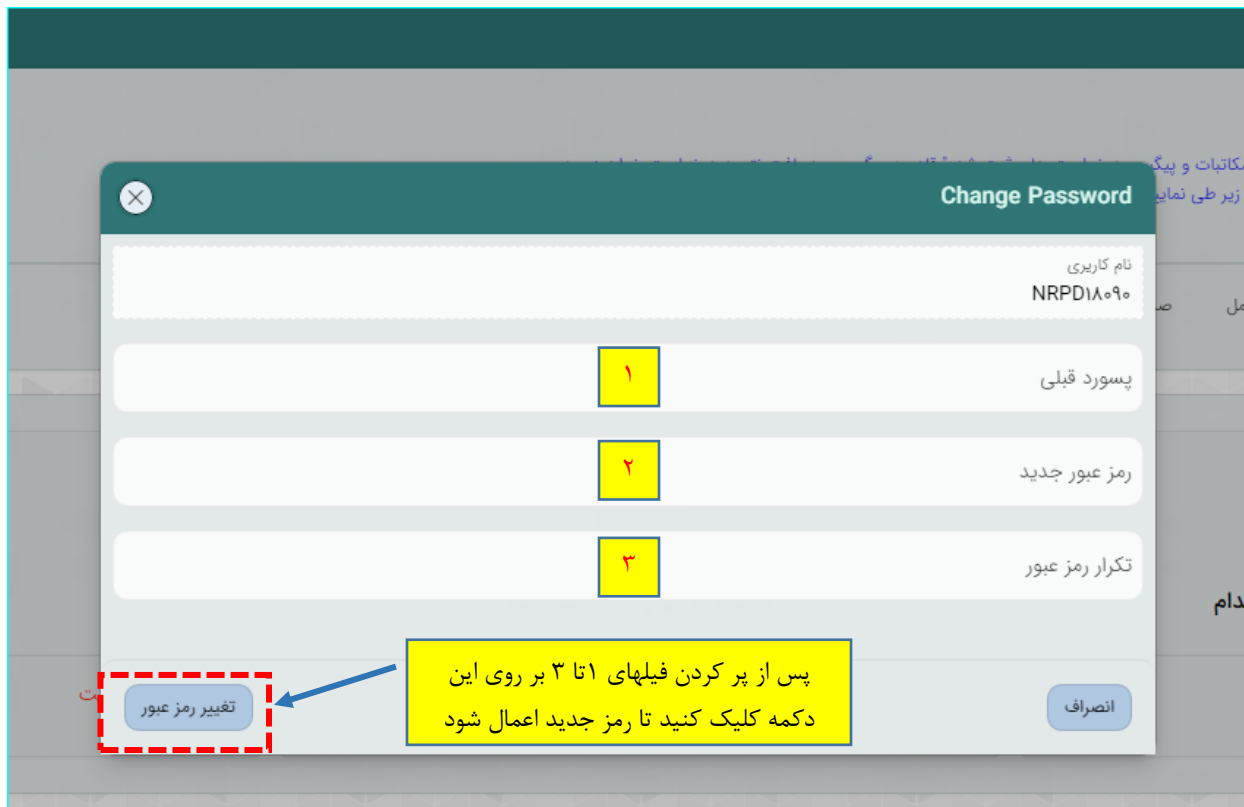
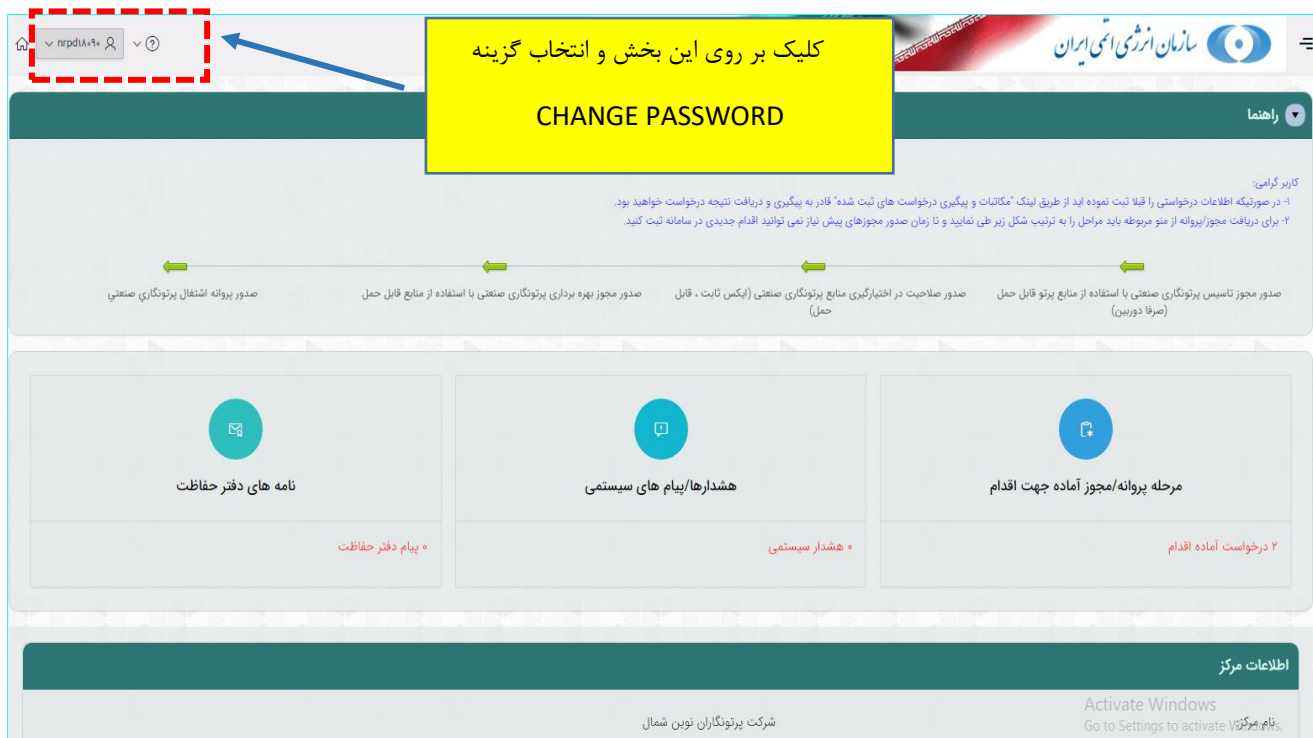
معرفی سامانه

سامانه جامع حفاظت در برابر اشعه درگاه انجام فعالیت های پرتوی مشمول قانون حفاظت در برابر اشعه نظام ایمنی هسته از


۱- پس از ورود به سامانه از این بخش کد داده شده و رمز عبور ( شماره موبایل اولیه در معرفی مرکز ) را وارد کرده و سپس بر روی کلید ورود کلیک کنید

**توجه :** لطفا در اولین گام پس از ورود به کارتابل طبق راهنمایی زیر اقدام به تغییر رمز بفرمایید .

راهنمای تغییر رمز عبور :



پس تغییر رمز برای شروع درخواست از مسیر زیر اقدام فرمایید .

ابتدا کلیک بر روی نماد  و ورود به منوی سمت راست /کلیک بر روی {مدیریت درخواستها}/  
از منوی باز شده کلیک بر روی گزینه {درخواست مجوز/پروانه ها } / انتخاب گزینه { پروانه اشتغال /  
تایید مجوز کار با اشعه } / از بین مجوز های موجود کلیک بر روی { پروانه واردات }

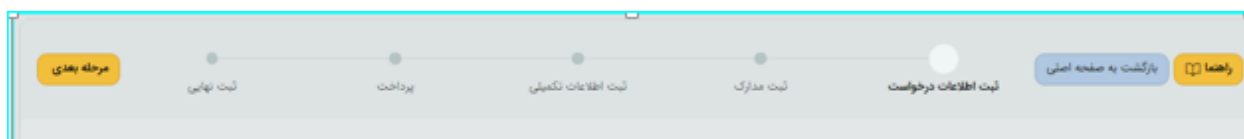
( راهنمای گام به گام مطابق تصویر زیر میباشد )







پس از ورود به صفحه جدید طبق مراحل داخل تصویر زیر باید پیش بروید :



## ۱ / مرحله { ثبت اطلاعات درخواست } :

در این بخش باید ابتدا فعالیت مورد نظر را انتخاب کرده و سپس بر روی کلید { مرحله بعدی } کلیک کنید  
برای انتخاب فعالیت به دو روش می توان اقدام کرد : ۱- دوبار کلیک بر روی فعالیت مورد نظر

## ۲- استفاده از کلید های پیمایش

بعد از انتخاب فعالیت و ثبت آن به مرحله بعد بروید

### ۲ / مرحله { ثبت مدارک } :

در این مرحله مدارک خواسته شده را آپلود کنید . تمامی مدارک خواسته شده را طبق تصاویر راهنمایی زیر آپلود فرمایید :

**توجه :** پر کردن موارد ستاره دار الزامی میباشد .

مرحله بعدی

ثبت نهایی

پرداخت

ثبت اطلاعات تکمیلی

ثبت مدارک

ثبت اطلاعات درخواست

مرحله قبلی

بازگشت به صفحه اصلی

بارگذاری مدارک ستاره دار الزامی میباشد.

انجام فعالیت پرتوی / یونسا

نیاز است در این بخش تایید متقاضی را بلی بزنید

مدارک

ضابطه	عنوان مدرک	بارگذاری مدرک	وضعیت جزئیات	وضعیت پیوست	مشاهده فایل های پیوست شده
ضابطه پروانه واردات/مقررات کلی	بارگذاری تصویر آخرین روزنامه رسمی*		-	×	
ضابطه پروانه واردات/مقررات کلی	نامه درخواست*		-	×	
ضابطه پروانه واردات/مقررات کلی	تکمیل اطلاعات درخواست پروانه (فرم ۱ ضوابط پروانه اشتغال واردات)*		-	×	

پیوست جزئیات مدارک

تایید متقاضی

جزئیات ↑

آپلود اساسنامه شرکت

Choose file

\* بارگذاری مدرک:

توضیحات

پس از آپلود مدرک مورد نظر دکمه ثبت را بزنید

توجه: برای آپلود چندین صفحه لطفا تمامی موارد را زیپ کرده و سپس فایل زیپ شده را آپلود بفرمایید

ثبت

بازگشت

پس از تکمیل تمامی مدارک از کلید { مرحله بعدی } استفاده کنید.

### ۳ / مرحله { ثبت اطلاعات تکمیلی } :

این مرحله شامل چندین بخش میباشد که در ادامه به معرفی تک تک بخش ها میپردازیم :

توجه : تکمیل تمامی بخشهای ستاره دار الزامی است .



پرسنل ثبت نشده است

انجام فعالیت پرتوی / یونساز / گروه فعالیت های غیر پزشکی

مراکز متقاضی واردات چشمه های پرتوزا، ملزم به معرفی محل نگهداری منابع پرتو، ثبت اطلاعات پرتوسنج ها و تجهیزات ایمنی و اورژانس در این قسمت می باشند

پرسنل *	ثبت منبع درخواستی - پروانه واردات *	آدرس های مرکز
پرتوسنج ها	تجهیزات ایمنی و اورژانس	

**الف ) پرسنل :** در این بخش نیاز است که پرسنل مرکز معرفی و مدارک نیاز آپلود گردد .

❖ تعریف پرسنل از دو طریق امکان پذیر { در تصویر به تفکیک مشخص خواهد شد } :

۱ / ثبت از طریق پرسنل دارای اشتراک دزیمتری

۲ / ثبت از طریق پرسنل فاقد اشتراک دزیمتری با استفاده از ثبت پرسنل جدید و یا پرسنل دارای

سابقه شغلی

❖ در این بخش علاوه بر مدارک باید برای هر شخص ، دوره های گذرانده شده ( شامل : دوره های

حفاظت در برابر اشعه و دوره های تخصصی در صورت لزوم ) و همچنین تحصیلات ثبت گردد .

سازمان انرژی اتمی ایران

ثبت/ویرایش مسئولین و پرتوکاران

در صورت وجود پرسنل دارای اشتراک دزیمتری از این بخش میتوان افراد را مورد نظر را انتخاب نمود

ثبت پرسنل مرکز فاقد اشتراک دزیمتری

پرسنل مرکز

کد ملی : \*

نام : \*

نام پدر :

تاریخ تولد :

تاریخ صدور :

نام خانوادگی : \*

شماره شایسته نامه : \*

محل تولد :

محل صدور :

پرتوکار ☐ شخصی مسئول ☐ مسئول فیزیک بهداشت ☐ فیزیسیست

ثبت

برای این درخواست ثبت پرسنل انجام نشده است

در صورت نبود پرسنل دارای اشتراک از این بخش اقدام به ثبت پرسنل فاقد اشتراک بفرمایید





×

ثبت تحصیلات شخص

توجه: پر کردن موارد ستاره دار الزامی است و بقیه موارد در صورت تمایل پر میگردد

۱

\* مدرک تحصیلی:

▼

۲

\* رشته تحصیلی:

▼

کشور محل تحصیل:

ایران

تاریخ شروع:

📅

تاریخ پایان:

📅

نام موسسه:

آدرس:

۳

\* تصویر مدرک:

Choose file

ثبت

۴

بازگشت

۵

دانلود مدرک

ویرایش	مدرک تحصیلی	رشته تحصیلی	تاریخ شروع	تاریخ پایا	مدرک
	کارشناسی	رادیولوژی			

×

ثبت دوره های تخصصی

۱

\* عنوان دوره:

▼

۲

\* تاریخ صدور:

📅

۳

\* بارگذاری تصویر گواهی:

Choose file

ثبت

۴

بازگشت

۵

مشاهده دوره های ثبت شده

افزافه کردن دوره های جدید

۱ عنوان دوره: \*

۲ تاریخ اخذ گواهی دوره: \*

۳ بارگذاری گواهی: \*

۴ ثبت

۵ بازگشت

مدارک: کمیپا کارگر نژاد

بند ضابطه	عنوان مدرک	بارگذاری مدرک	دانلود فایل	وضعیت	مشاهده فایل های پیوست شده
مدارک	بند ۹-۱-۹- شناسنامه *				
مدارک	بند ۹-۲- کارت ملی *				
مدارک	مدرک دوره پرستوکاران *				
مدارک	مدرک تحصیلی پرستوکاران *			!	×
مدارک	۱۳-بند ۹-۱- آزمایش پزشکی بدو استخدام پرستوکاران *			!	×
مدارک	موافقت نامه استعفاء رسمی از محل کار قبلی پرستوکاران *			!	×
مقررات کلی	بند ۷-۲- لیست بیمه تامین اجتماعی *			!	×

با کلیک بروی این بخش مدارک را آپلود

## ب ( منبع درخواست :

در این بخش منابعی که قصد دارید در اختیار بگیرید را باید ثبت کنید :

ثبت درخواست منابع

۱ فعالیت انتخاب شده : **انجام فعالیت پرستوی / پونسان / غیر مسجیت های غیر پزشکی**

۲ انتخاب نوع منبع / دستگاه : چشمه باز

۳ نام منبع / دستگاه :

۴ کارخانه / کشور :

۵ مدل منبع / دستگاه :

۶ ثبت

۷ بازگشت

لیست نوع منابع

ویرایش	نوع منبع / دستگاه	مدل منبع / دستگاه	کارخانه سازنده	کشور سازنده	بارگذاری مدرک	وضعیت پیوست مدرک
	Cobalt Therapy Machine	WR6	BUCHLER GMBH	آلمان		

پس از ثبت منبع مورد نظر با استفاده از این کلید میتوانید اطلاعات را ویرایش و تکمیل فرمایید

مدارک منبع: GFCY<sup>o</sup>/C/Crawler without head:

بند ضابطه	عنوان مدرک	بارگذاری مدرک	وضعیت	شاهده فایل های پیوست شده
مدارک	بند ۲-۹- مجوز واگذاری دستگاه مولد پرتو*			
مدارک	کنترل کیفی*			

با کلیک بروی این بخش مدارک را آپلود

## ج) آدرس های مرکز :

در این بخش مرکز میتواند آدرس های مورد نظر را بر اساس نوع محل ثبت کند . لازم به ذکر است با استفاده از گزینه { وضعیت آدرس } باید مشخص گردد که آدرس جدید است و یا جایگزین آدرس ثبت شده قبلی میباشد ، برای آدرس جایگزین حتما باید شماره آدرسی که قرار است برای آن جایگزین تعریف شود در فیلد { شماره آدرس } با دقت ذکر گردد .

**توجه :** آدرس هایی که قبلا ثبت و توسط واحد قانونی تایید شده است ، قابل ویرایش نمی باشند و در صورت درخواست اصلاح آدرس ، ضروری است نسبت به اصلاح مجوز اقدام فرمایید.

آدرس های مرکز

**توجه:** پر کردن موارد ستاره دار الزامی است و بقیه موارد در صورت تمایل پر میگردد

وضعیت آدرس: ☐ جدید ☐ جایگزین

شماره آدرس:

استان:

شهرستان:

آدرس:

کد پستی:

پیش شماره:

تاریخ ثبت آدرس:

توضیحات:

شماره تلفن:

فکس:

نوع آدرس:

ثبت

بازگشت

در صورتیکه آدرس بررسی یا تایید نشده است ، می توانید آدرس مورد نظر را از طریق لینک جلوی هر آدرس ، ویرایش نمایید

سوابق آدرس مرکز

نوع آدرس	شماره آدرس	وضعیت آدرس	استان	شهرستان	آدرس	تاریخ ثبت آدرس	درخواست مربوطه	کد پستی	پیش شماره	تلفن	فکس	طرفیت محل نگهداری	واحد	توضیحات	ویرایش
آدرس دفتر	۱	جدید	اصفهان	اردستان	آدرس دفتر ما	۱۳۹۹/۱۲/۱۶	صدور صلاحیت در اختیارگیری منابع پرستاری صنعتی (ایکس ثابت ، قابل حمل)	۱۴۴۵۴۵۴۵۴۵	۰۲۱	۱۱۱۱۱۱۱۱	۲۲۲۲۲۲۲۲	موضوعیت ندارد	-		

## د) تجهیزات ایمنی و اورژانس :

در این بخش میتوانید تعداد تجهیزات در اختیار مرکز را وارد کنید .





پس از ثبت اطلاعات کالیبراسیون برای ادامه فرآیند از مسیر زیر اقدام فرمایید :

مرکز دارنده پرتوسنج:

در صورتیکه پرتوسنج/درکتالیراتو مورد نظر فاقد شناسه واحد قانونی می باشد، خواهشمند است ابتدا به تایید اطلاعات پرتوسنج و سپس نسبت به ثبت اطلاعات کالیبراسیون اقدام نمایید.

جستجو

نام مرکز	نوع منبع	کتاب منبع	شناسه واحد قانونی	شماره سریال	کارخانه	کشور	ثبت/مشاهده ویرگی های پرتوسنج	تایید اطلاعات پرتوسنج	ثبت اطلاعات کالیبراسیون
شرکت پرتوکاری نوین شمال	محیطی ثابت	A(Unknown)	DME-1000	۵۵۵۵۵	EDGERTON, GERMESHAUSEN & GRIER	ایالات متحده آمریکا			

۱- از منوی سمت راست انتخاب گزینه { مکاتبات و پیگیری درخواست ها }

سازمان انرژی اتمی ایران

پیگیری درخواست های ثبت شده    نامه های دریافتی    نامه های ارسالی

پیگیری درخواست های ثبت شده

عملیات جستجو

درخواست	شماره نامه	تاریخ نامه	وضعیت	شرح	تایید مشروط	پیگیری درخواست	جزئیات درخواست	نتیجه درخواست	نامه ها و مجوز صادر شده	اصلاح مجوز/ پروانه	تمدید مجوز/ پروانه	حذف
معرفی مرکز دوربین پرتوکاری / دستگاه مولد اشعه ایکس / با استفاده از منابع پرتو ثابت	۹۹۶۶	۱۳۹۹/۱۲/۱۰	خاتمه درخواست و ثبت نتیجه	مرکز جدید	-	پیگیری درخواست	جزئیات درخواست	مشاهده	-	-	-	مشاهده درخواست
صدور صلاحیت در اختیارگیری منابع پرتوکاری صنعتی (ایکس ثابت ، قابل حمل) با استفاده از منابع پرتو ثابت / دستگاه مولد اشعه ایکس	۸۵۰۰	۱۳۹۹/۱۲/۲۵	ثبت اولیه درخواست	دستگاه	-	پیگیری درخواست	جزئیات درخواست	مشاهده	-	-	-	مشاهده درخواست

۲- تب درخواست های ثبت شده

۳- کلیک بر روی نام فرآیند جاری

با زدن کلید { مرحله بعد } تا مرحله { ثبت اطلاعات تکمیلی } پیش بروید و پس از وارد شدن به بخش { پرتوسنج } طبق راهنمای زیر پرتوسنج مورد نظر را ثبت کنید :

۱. پرتوسنج هایی در این قسمت قابل انتخاب می باشد که تاریخ کالبراسیون آنها منقضی نشده باشد. در صورت عدم وجود پرتوسنج در لیست، نسبت به کالبره بودن پرتوسنج های خود اطمینان حاصل نمایید.

۲. نوع پرتوسنج: \*

۳. مدل پرتوسنج: \*

شماره سریال پرتوسنج: \*

تاریخ کالبراسیون:

تاریخ انقضا کالبراسیون:

ثبت

ثبت پرتوسنج مرکز

۴. مشاهده پرتوسنج

ورایش	نوع منبع	شماره سریال	شناسه واحد قانونی منبع	کارخانه	کشور	مدل منبع	دانلود تصویر گواهی کالبراسیون
ویرایش	مخفی ثابت	۵۶۵۵۶۵	DME-۱۰۳۳۵	EDGERTON, GERMESHAUSEN & GRIER	ایالات متحده آمریکا	[A]Unknown	دانلود مدرک

۵. بازگشت

پس از ثبت پرتوسنج با استفاده از این کلید میتوانید اطلاعات را ویرایش فرمایید

#### ۴ / مرحله {ثبت نهایی} :

در این بخش خلاصه ای از اطلاعات وارد شده طی مراحل قبل را مشاهده میکنید و پس از اطمینان کامل و در صورت نیاز مراجعه به مراحل پیشین و ویرایش موارد گزینه تایید موجود در پایین صفحه را انتخاب و پس آن با زدن دکمه {ثبت نهایی} درخواست به دفتر حفاظت ارسال میگردد .

سازمان انرژی اتمی ایران

شماره نامه درخواست: ۸۵۰۰

تاریخ نامه درخواست: ۱۳۹۹/۱۲/۲۵

شرح درخواست:

صدر صلاحیت در اختیارگیری منابع پرتونگاری صنعتی (ایکس ثابت ، قابل حمل)، رادیوگرافی صنعتی / با استفاده از منابع پرتو ثابت ، رادیوگرافی صنعتی / با استفاده از منابع پرتو قابل حمل / دستگاه مولد اشعه ایکس

مدارک پیوست شده

نوع منبع درخواستی

پرسنل

پرتوسنج ها

تجهیزات ایمنی و اوزانسنس

آدرس های مرکز

۱

۲

ثبت نهایی

بعد از ثبت نهایی قادر به ویرایش نمیشاید آیا از عملیات نهایی سازی درخواست اطمینان دارید؟